

Kennismaken met BOLAS

Project starten

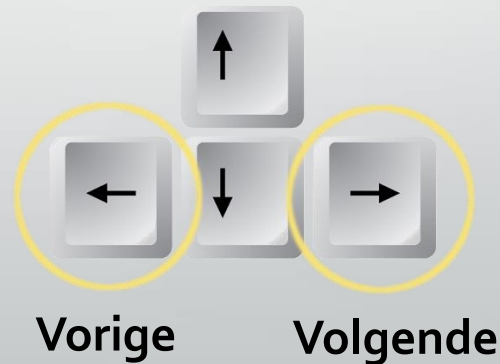
Relevante databanken selecteren

Slimmer zoeken

Bronnen bewaren, delen en beheren

APA-bronnenlijst genereren

Rapportage inleveren



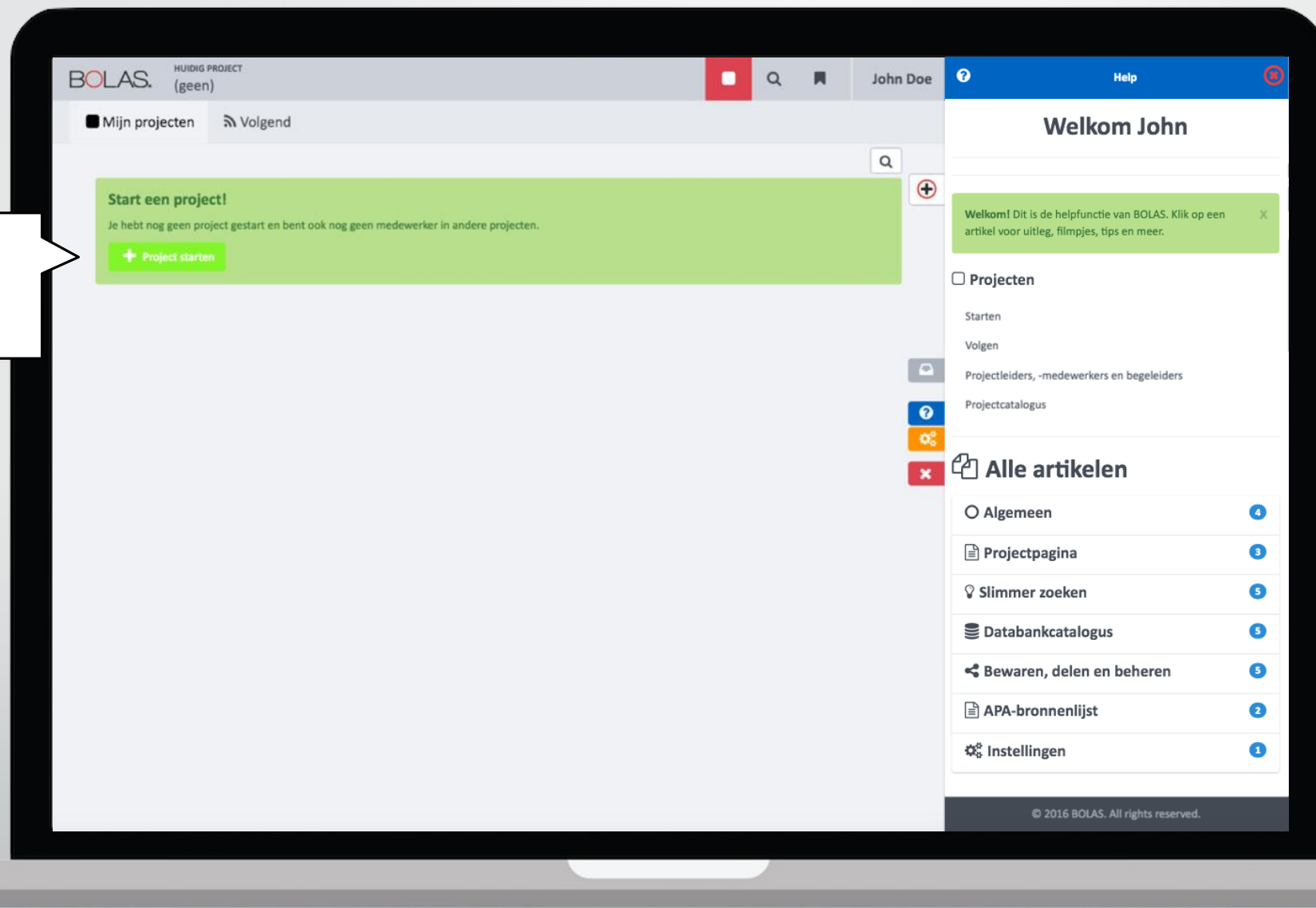


1. Project starten

Start op de pagina [Mijn projecten](#)

Project starten

Start je eerste project!



Project starten

Geef een **duidelijke** titel!
Bijv. de onderzoeksvraag

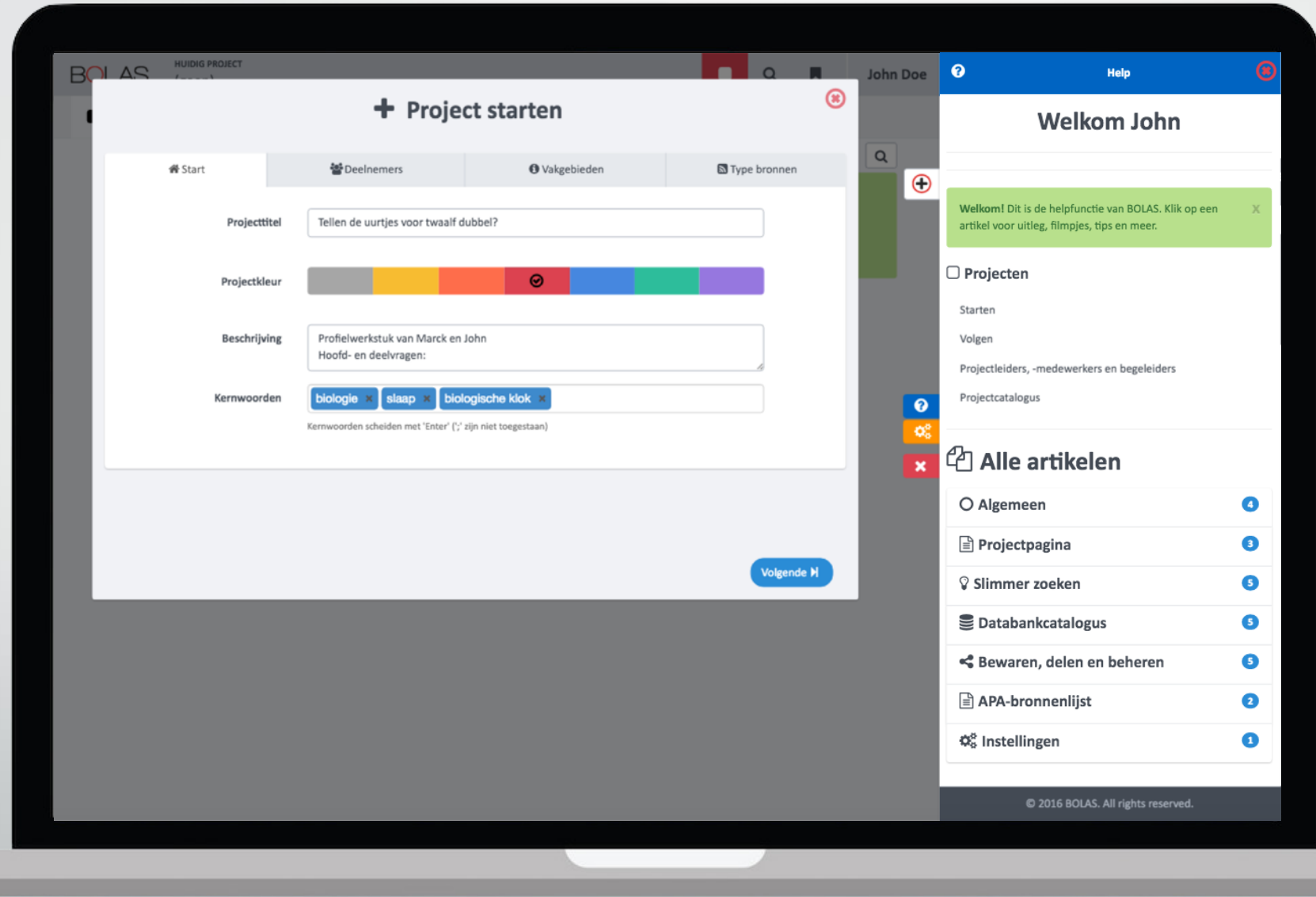
Kies kleur t.b.v. de navigatie

Voeg hoofd- en
deelvragen toe

Geef 2 á 3 kernwoorden

The screenshot shows the 'Project starten' form in the BOLAS system. The form has a header with the BOLAS logo and 'HUIDIG PROJECT'. Below the header is a navigation bar with tabs: 'Start', 'Deelnemers', 'Vakgebieden', and 'Type bronnen'. The 'Start' tab is active. The form fields are: 'Projecttitel' (with a placeholder 'Geef het project een titel, bijv. 'Modern Times' van Charlie Chaplin'), 'Projectkleur' (a color picker with a selected grey color), 'Beschrijving' (with a placeholder 'Voeg details toe, bijvoorbeeld de onderzoeksvraag, de inleverdatum of het doel van het project'), and 'Kernwoorden' (with a placeholder 'Kernwoorden scheiden met 'Enter' (;, ' zijn niet toegestaan)'). A blue button labeled 'Volgende' is at the bottom right of the form. To the right of the form is a sidebar with a 'Welkom John' message and a list of 'Alle artikelen' with links to 'Algemeen', 'Projectpagina', 'Slimmer zoeken', 'Databankcatalogus', 'Bewaren, delen en beheren', 'APA-bronnenlijst', and 'Instellingen'. The footer of the sidebar says '© 2016 BOLAS. All rights reserved.'

Project starten



Project starten

Voeg medewerkers toe

Voeg begeleider(s) toe

BOLAS HUIDIG PROJECT

+ Project starten

Start Deelnemers Vakgebieden Type bronnen

Projectleider **John Doe**
jij bent projectleider, dit kun je niet veranderen

Projectmedewerker

Begeleider

☐ Project alleen toegankelijk voor deelnemers

Zichtbaar in projectcatalogus ☒ Niet ☐ Alleen binnen eigen domein ☐ Binnen heel BOLAS

Vorige **Volgende**

John Doe Help

Welkom John

Welkom! Dit is de helpfunctie van BOLAS. Klik op een artikel voor uitleg, filmpjes, tips en meer.

☐ Projecten

Alle artikelen

- ☐ Algemeen 4
- ☐ Projectpagina 3
- ☐ Slimmer zoeken 5
- ☐ Databankcatalogus 5
- ☐ Bewaren, delen en beheren 5
- ☐ APA-bronnenlijst 2
- ☐ Instellingen 1

© 2016 BOLAS. All rights reserved.

Project starten

+ Project starten

Start Deelnemers Vakgebieden Type bronnen

Projectleider John Doe

jij bent projectleider, dit kun je niet veranderen

Projectmedewerker Marck Wolleswinkel

Begeleider Jaap de Jong (CHE)

☐ Project alleen toegankelijk voor deelnemers

Zichtbaar in projectcatalogus ☐ Niet ☒ Alleen binnen eigen domein ☐ Binnen heel BOLAS

Vorige Volgende

Welkom John

Welkom! Dit is de helpfunctie van BOLAS. Klik op een artikel voor uitleg, filmpjes, tips en meer.

☐ Projecten

- Starten
- Volgen
- Projectleiders, -medewerkers en begeleiders
- Projectcatalogus

Alle artikelen

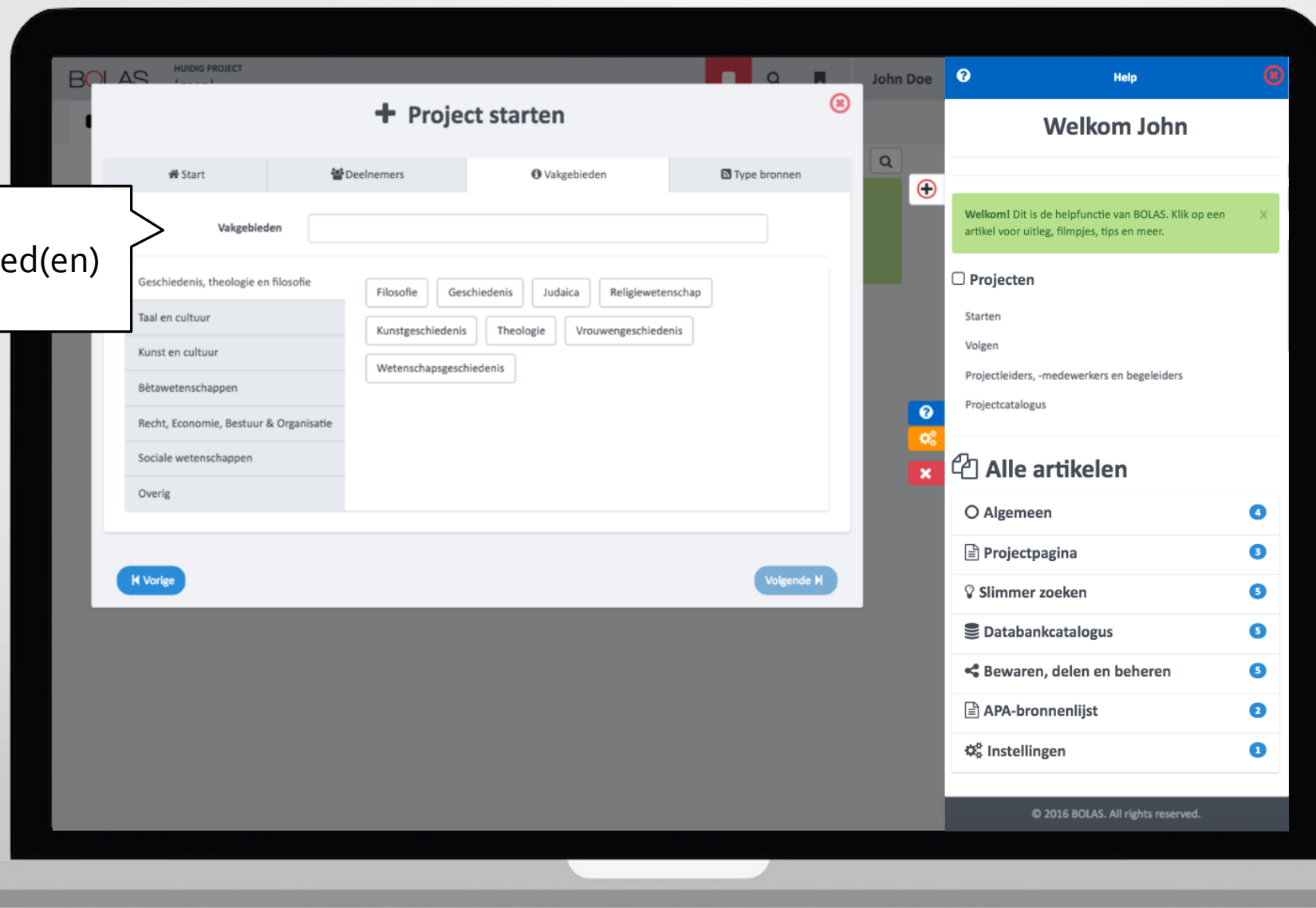
- ☐ Algemeen 4
- Projectpagina 3
- Slimmer zoeken 5
- Databankcatalogus 5
- Bewaren, delen en beheren 5
- APA-bronnenlijst 2
- Instellingen 1

© 2016 BOLAS. All rights reserved.

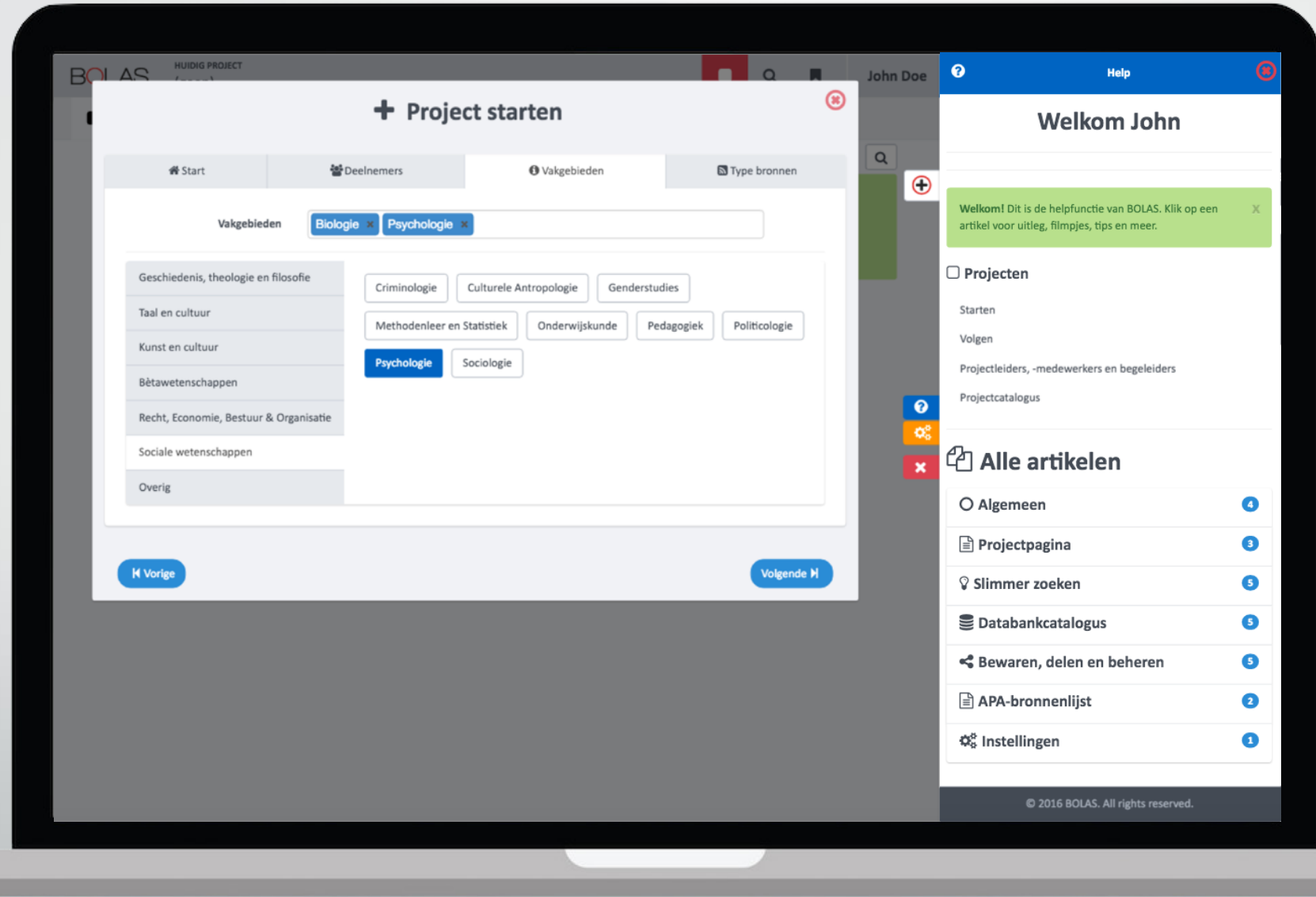
Maak je project volgbaar in de Projectcatalogus. Berichten, aantekeningen en de rapportage zijn nooit openbaar.

Project starten

Kies 1 á 2 vakgebied(en)

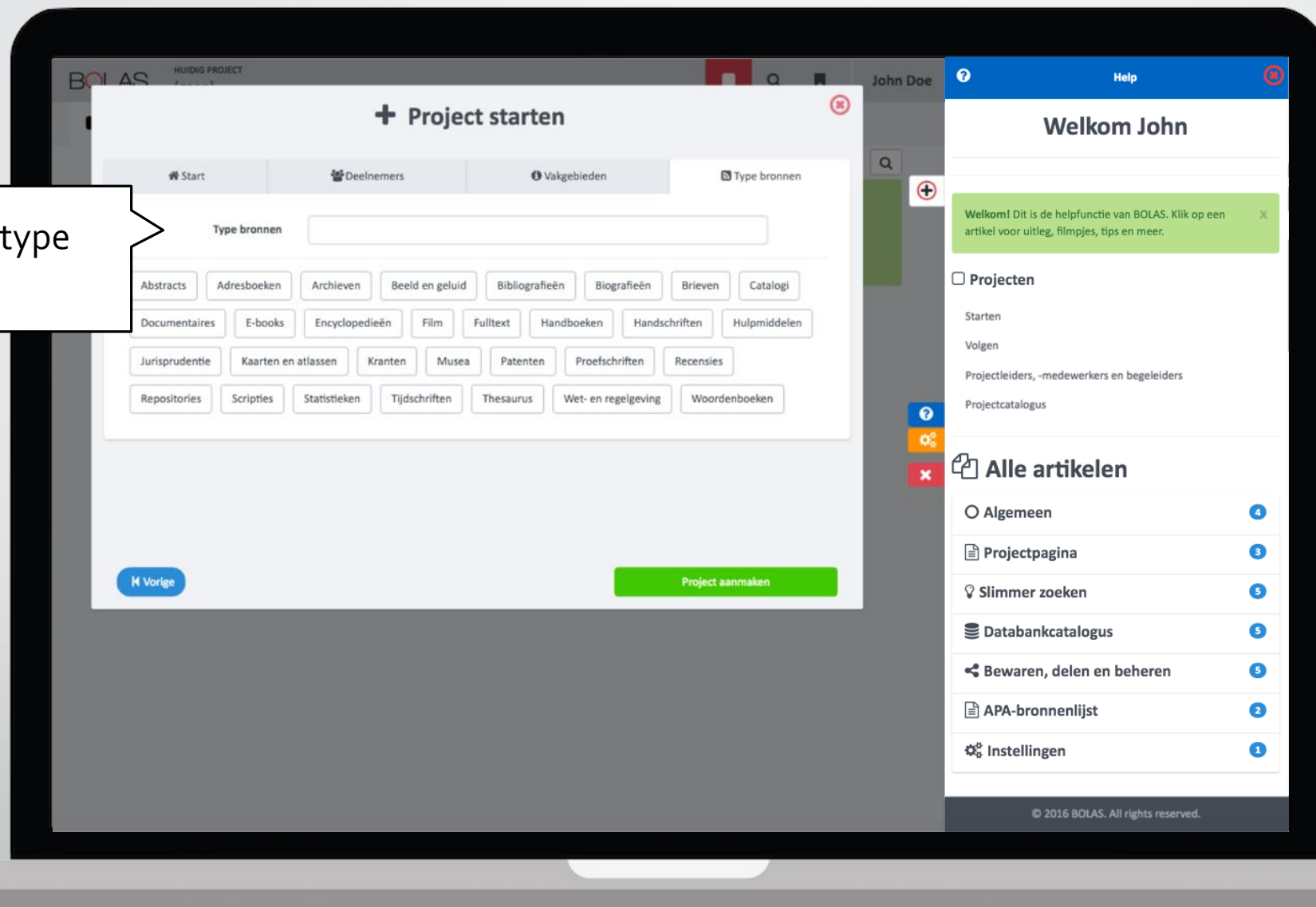


Project starten

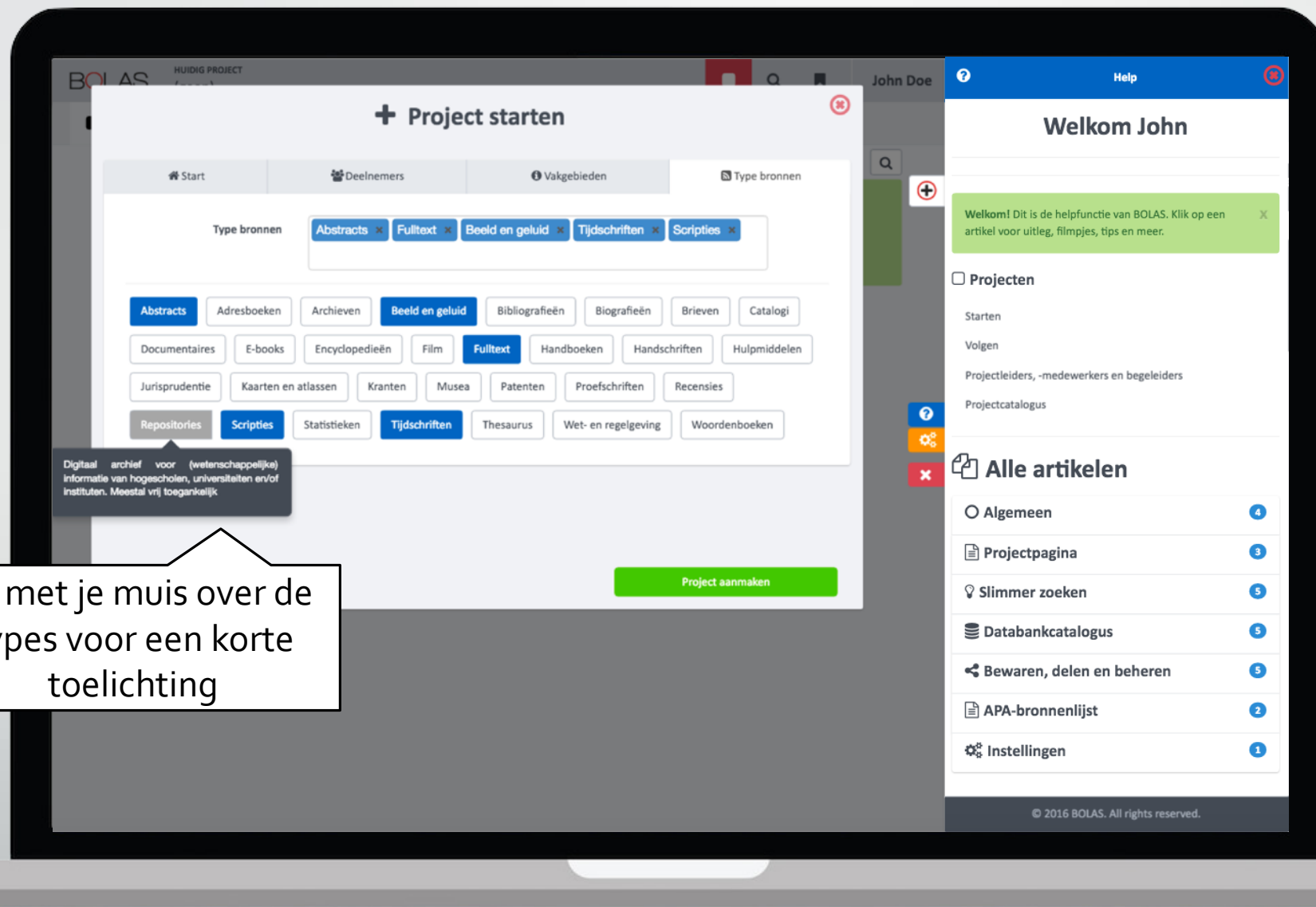


Project starten

Kies een aantal type bronnen



Project starten



Ga met je muis over de types voor een korte toelichting

Project starten

Gefeliciteerd, je hebt je eerste project aangemaakt!

Dit is de **projectpagina** van je project.

The screenshot displays the BOLAS project management interface. At the top, the header shows 'BOLAS.' and 'HUIDIG PROJECT Tellen de uurtjes voor twaalf d...'. The user 'John Doe' is logged in. The main content area is titled 'Tellen de uurtjes voor twaalf dubbel?' and describes a profile work item by Marck and John. It includes fields for Status (Lopend), Toegang (Dit project is in de projectcatalogus zichtbaar voor alle gebruikers in jouw domein), Kernwoorden (biologie, slaap, biologische klok), Vakgebieden (Biologie, Psychologie), and Soorten (Abstracts, Fulltext, Beeld en geluid, Tijdschriften, Scripties). Below this, there are sections for 'Statistieken' (Bronnen (0), Databanken (0), Zoekacties (0)), 'Project delen' (Projectlink, Deel met BOLAS gebruiker), 'Vervolgstappen' (Voeg een bron toe, Zoek naar databanken, Start een zoekactie, Ga naar berichten, Ga naar rapportage), and 'Deelnemers' (Projectleider (1), Projectmedewerker (1), Begeleider (1)). A green banner at the bottom says 'Gelukt!'. On the right, a sidebar titled 'Welkom John' lists navigation options: Projectpagina, Rapportage, Berichten, Project publiceren, Bewaren, delen en beheren, Link of bestand toevoegen, Gedrukte bron toevoegen, Labels en aantekeningen, Favorieten, verbergen en delen, Persoonlijke map, APA-bronnenlijst, Bronnenlijst genereren, Hulp bij APA-referenties, and Alle artikelen (Algemeen, Projecten, Slimmer zoeken, Databankcatalogus). The footer indicates '© 2016 BOLAS. All rights reserved.'

Project starten

The screenshot shows the BOLAS web application interface. At the top, the 'HUIDIG PROJECT' is 'Tellen de uurtjes voor'. The left sidebar has tabs for 'Overzicht' and 'Berichten'. A white callout box with a pointer to the 'Berichten' tab contains the text 'Klik op 'Berichten''. The main content area displays project details for 'Tellen de uurtjes voor twaalf dubbel?'. It includes fields for Status (Lopend), Toegang, Kernwoorden (biologie, slaap, biologische klok), Vakgebieden (Biologie, Psychologie), and Soorten (Abstracts, Fulltext, Beeld en geluid, Tijdschriften, Scripties). Below this are sections for 'Statistieken' (Bronnen, Databanken, Zoekacties), 'Project delen' (Projectlink, Deel met BOLAS gebruiker), and 'Vervolgstappen' (Voeg een bron toe, Zoek naar databanken, Start een zoekactie, Ga naar berichten, Ga naar rapportage). A 'Deelnemers' list shows Projectleider, Projectmedewerker, and Begeleider. A green success message 'Gelukt!' is at the bottom. The right sidebar shows a welcome message 'Welkom John' and a list of project actions like 'Projectpagina', 'Rapportage', 'Berichten', 'Project publiceren', and 'Bewaren, delen en beheren'. It also includes sections for 'APA-bronnenlijst' and 'Alle artikelen'.

BOLAS. HUIDIG PROJECT Tellen de uurtjes voor

Overzicht Berichten

Tellen de uurtjes voor twaalf dubbel?

Profielwerkstuk van Marck en John

Status Lopend

Toegang Dit project is in de projectcatalogus zichtbaar voor alle gebruikers in jouw domein

Kernwoorden biologie slaap biologische klok

Vakgebieden Biologie Psychologie

Soorten Abstracts Fulltext Beeld en geluid Tijdschriften Scripties

Statistieken

Bronnen (0) Databanken (0) Zoekacties (0)

Er zijn nog geen bronnen opgeslagen

Project delen

Projectlink

https://dev.mybolas.nl/443/Details/70ac64d3-c0ee-e511-b28b-0015c5e86d

Deel met BOLAS gebruiker

Vervolgstappen

Voeg een bron toe

Zoek naar databanken

Start een zoekactie

Ga naar berichten

Ga naar rapportage

Deelnemers

Projectleider (1)

Projectmedewerker (1)

Begeleider (1)

Welkom John

Projectpagina

Rapportage

Berichten

Project publiceren

Bewaren, delen en beheren

Link of bestand toevoegen Nieuw

Gedrukte bron toevoegen Nieuw

Labels en aantekeningen Tip

Favorieten, verbergen en delen

Persoonlijke map

APA-bronnenlijst

Bronnenlijst genereren Video

Hulp bij APA-referenties Tip

Alle artikelen

Algemeen 4

Projecten 4

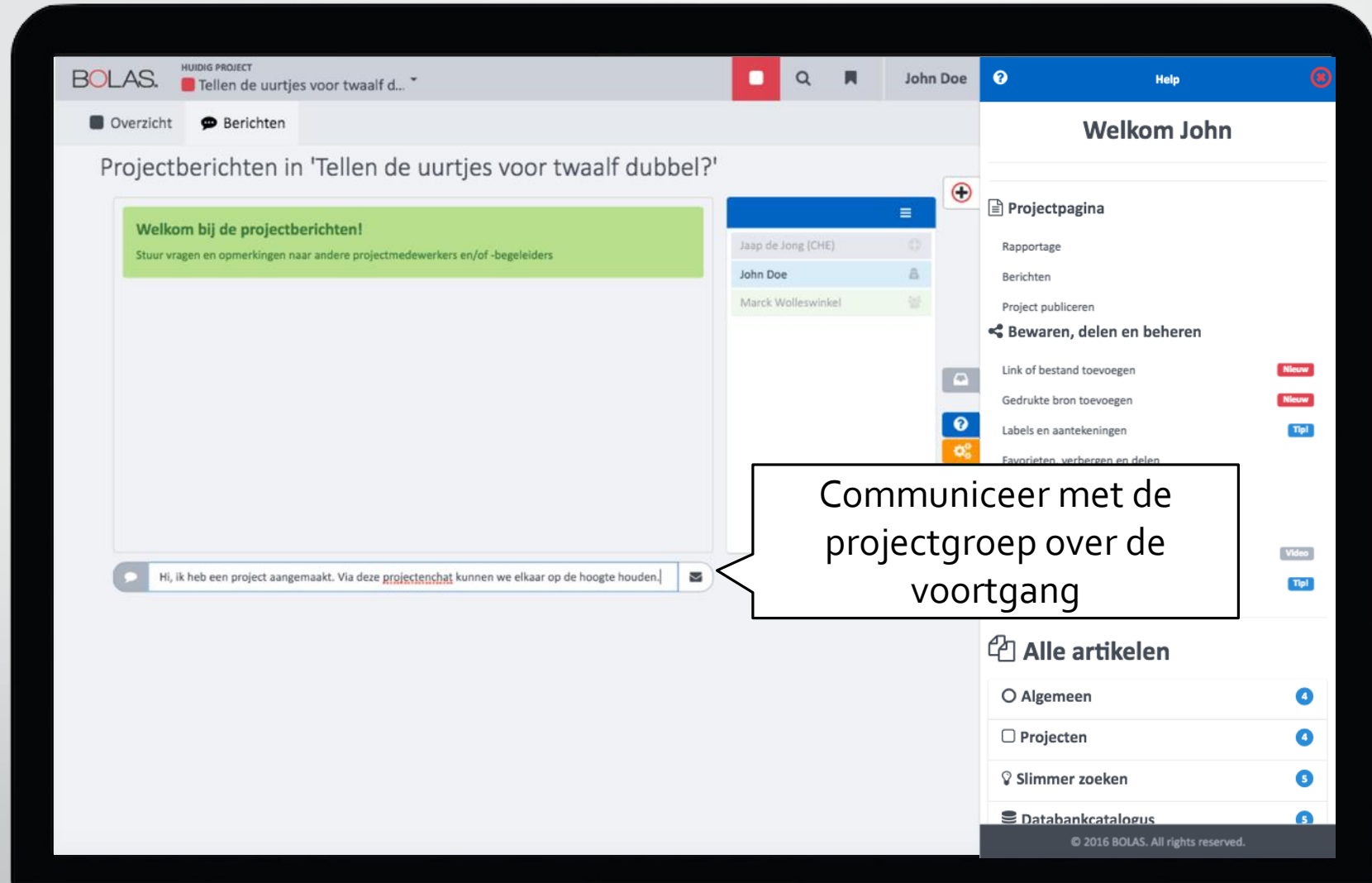
Slimmer zoeken 5

Databankcatalogus 5

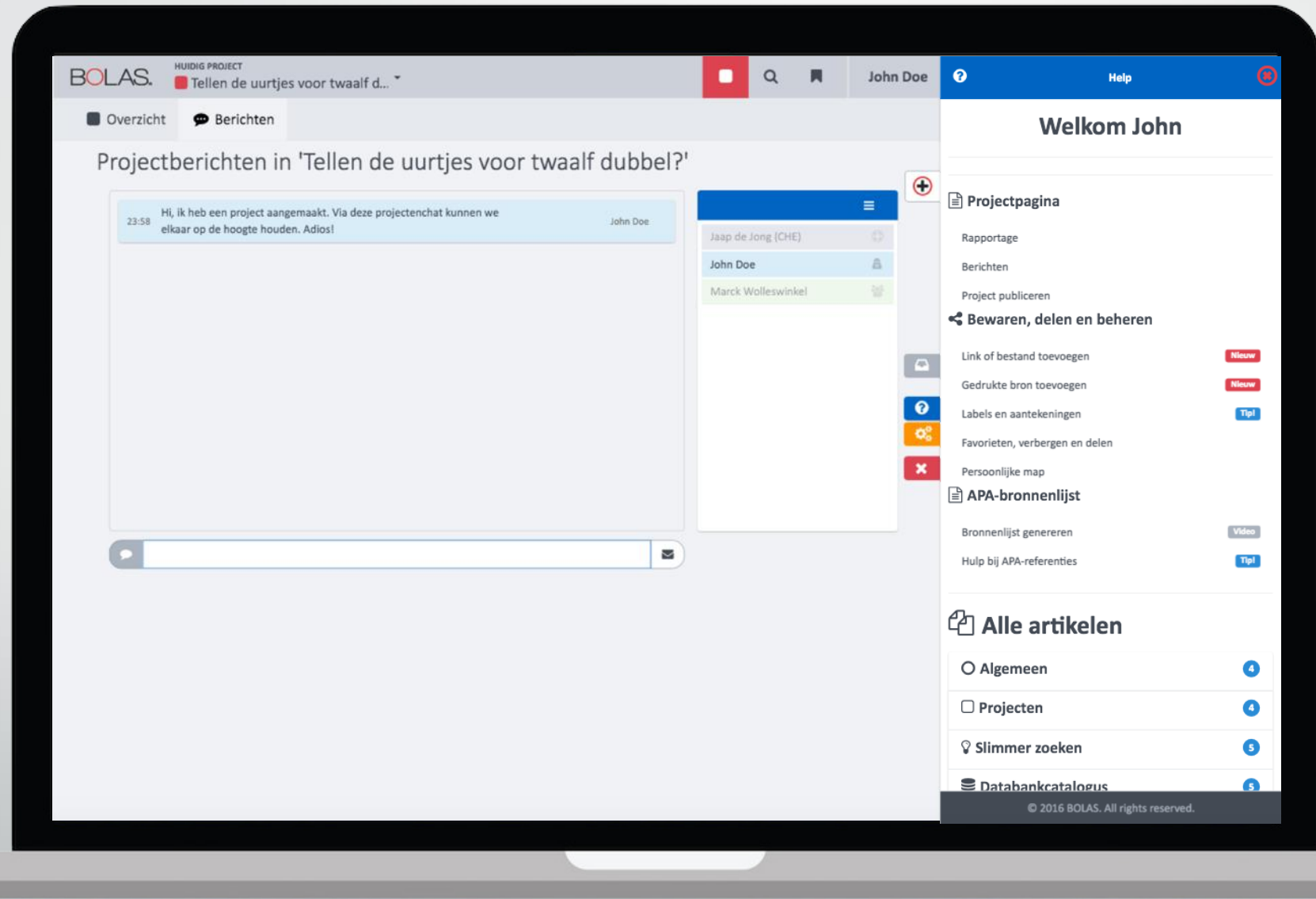
Gelukt!

© 2016 BOLAS. All rights reserved.

Project starten

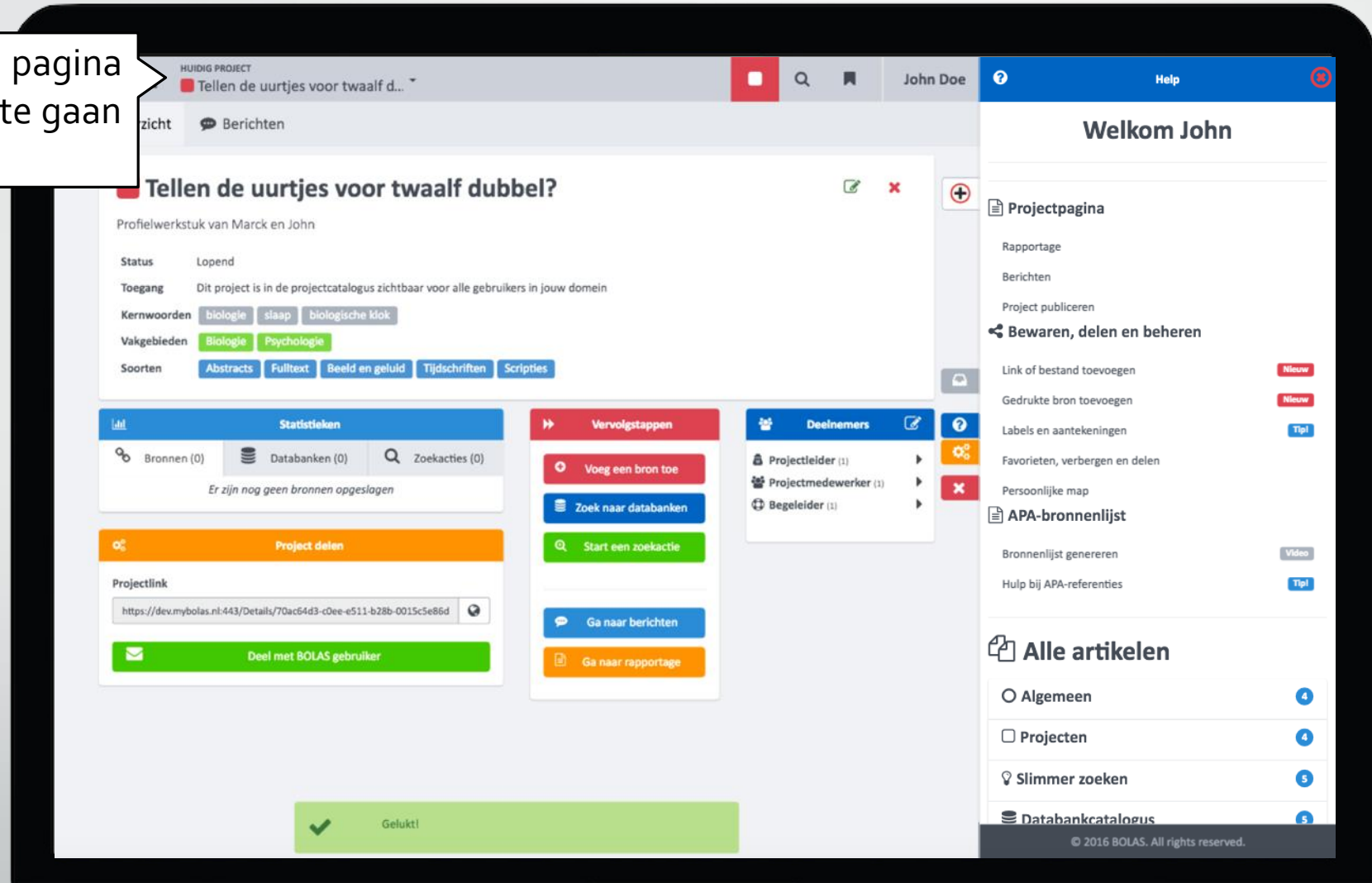


Project starten



Project starten

Belangrijk: klik vanaf elke pagina op de projecttitel om terug te gaan naar de projectpagina



Einde tutorial

Project starten

Relevante databanken selecteren

Slimmer zoeken

Bronnen bewaren, delen en beheren

APA-bronnenlijst genereren

Rapportage inleveren

